



Tutorial *Google Classroom* (Aluno)



Índice

1- Descrição da ferramenta	2
2- Requisitos	2
3- Forma de acesso	2
Pela Web (PC)	2
Pela App (Telemóvel)	2
4- Aspeto da aplicação	2
Primeira utilização	2
Turmas (vista global)	3
Turma (vista detalhada)	3
5- Página “Trabalhos de turma”	4
Tipos de atividades	4
Trabalho	4
Trabalho com questionário (teste)	5
Material	5
Pergunta	6
6- Avaliação de uma tarefa	6

1- Descrição da ferramenta

O *Google Classroom* é uma ferramenta de gestão de conteúdos que, mediante a criação de turmas, permite criar, atribuir e avaliar tarefas.

2- Requisitos

- Uma **Conta Google**.
- Um **computador ou telemóvel**.
- Uma **ligação à Internet ou de dados**.

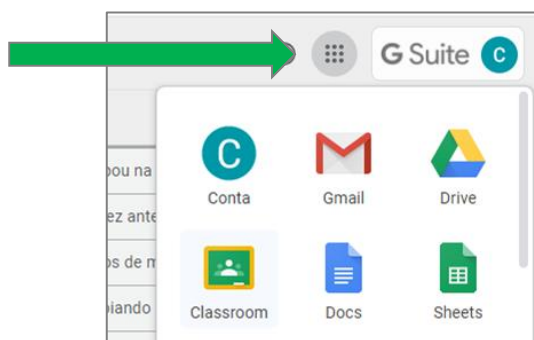
3- Forma de acesso

Pela Web (PC)

Aceder às App do *Gmail* (canto superior direito)

Pela App (Telemóvel)

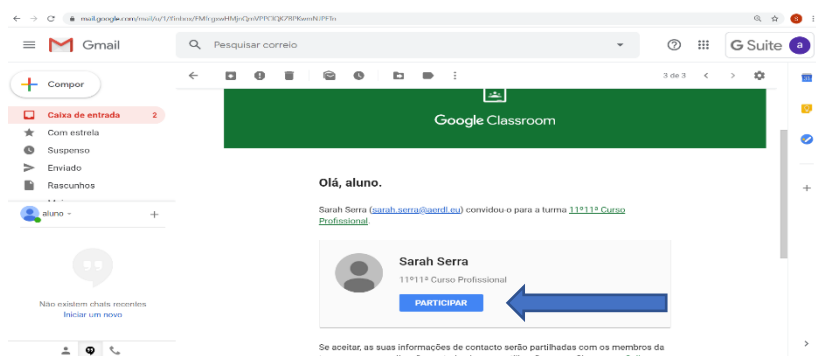
1. Instalar a App *Classroom* by Google
 - a. [Classroom para Android](#)
 - b. [Classroom para iOS](#)
2. Abrir a aplicação



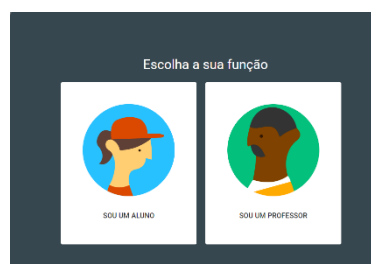
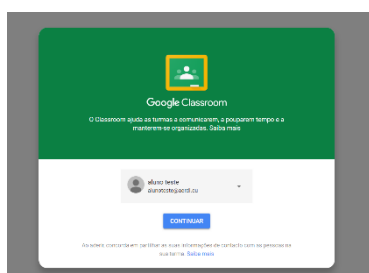
4- Aspeto da aplicação

Primeira utilização


1. O aluno recebe no seu mail institucional um convite do seu DT para participar na turma



2. Deve escolher "Continuar" e de seguida escolher a opção "Sou um aluno"



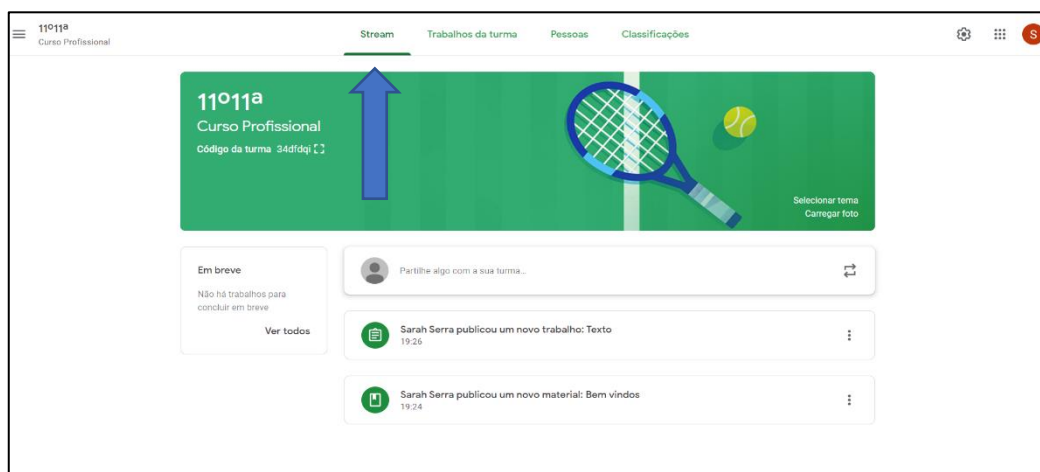
Turmas (vista global)



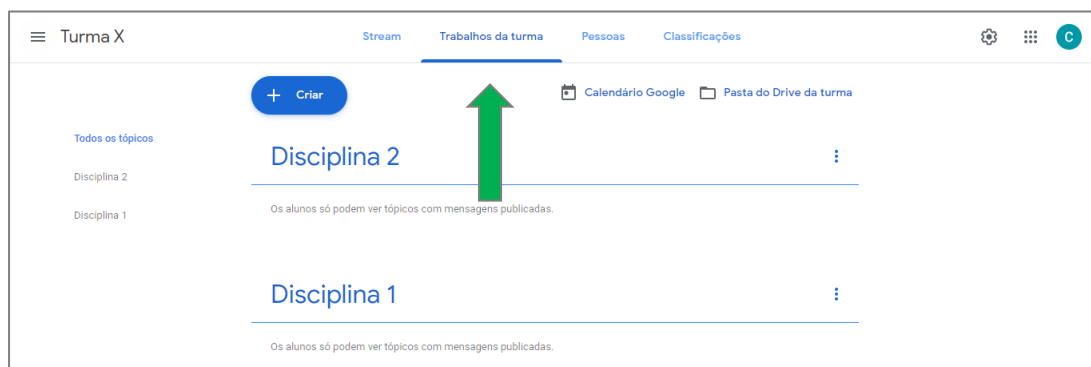
Turma (vista detalhada)

Após entrar numa turma o aluno terá acesso às páginas:

Stream – a página *Stream* funciona como o *feed* de uma rede social. Sempre que é adicionado um conteúdo ou caso se pretenda deixar uma mensagem, surgirá um novo *post* na página *Stream*.



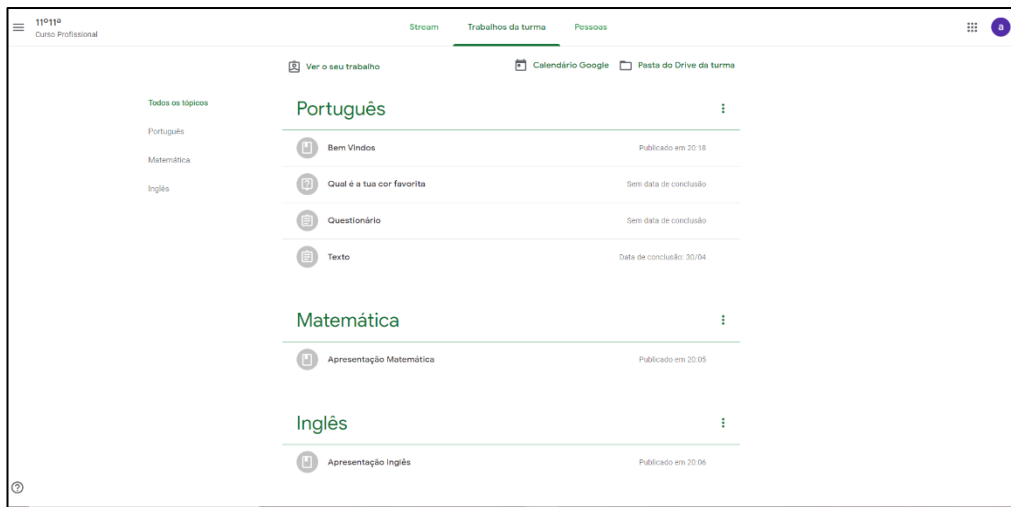
Trabalhos da turma – a página *Trabalhos da turma* é a página principal do *Classroom*. É esta página que contém as disciplinas da turma e é onde serão disponibilizadas as tarefas para os alunos.



Pessoas – a página *Pessoas* apresenta os utilizadores da *Classroom* e o papel de cada um.

5- Página “Trabalhos de turma”

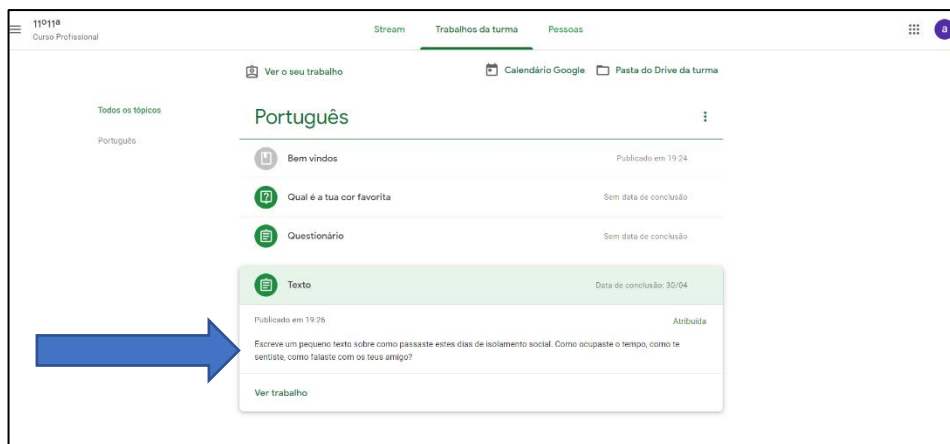
É nesta página que estão todos os trabalhos/tarefas de cada disciplina



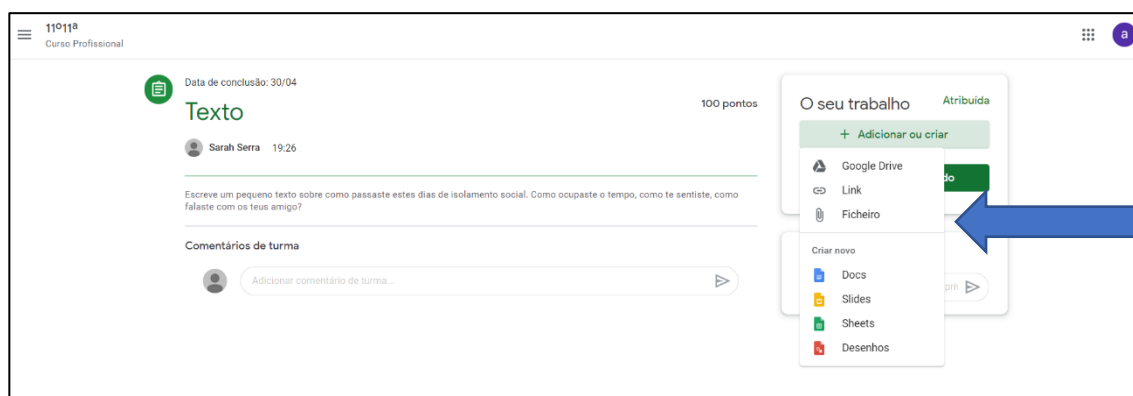
Tipos de atividades

Trabalho

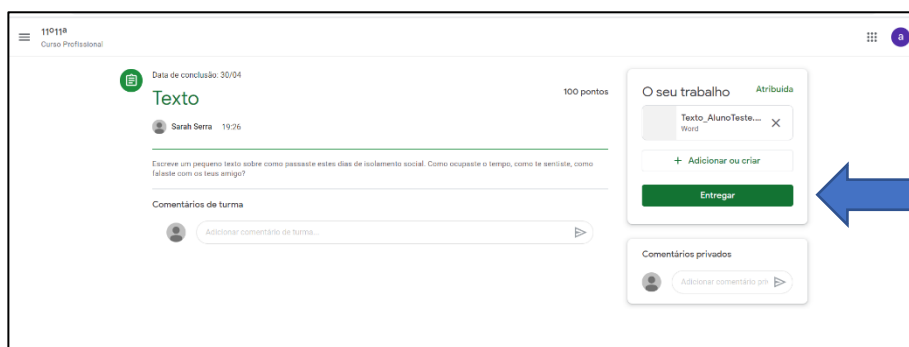
O tipo de tarefa **Trabalho** é uma atividade cuja resolução implica a entrega de um documento.



O aluno pode adicionar um anexo (ficheiro do PC ou da Drive, link, etc.)

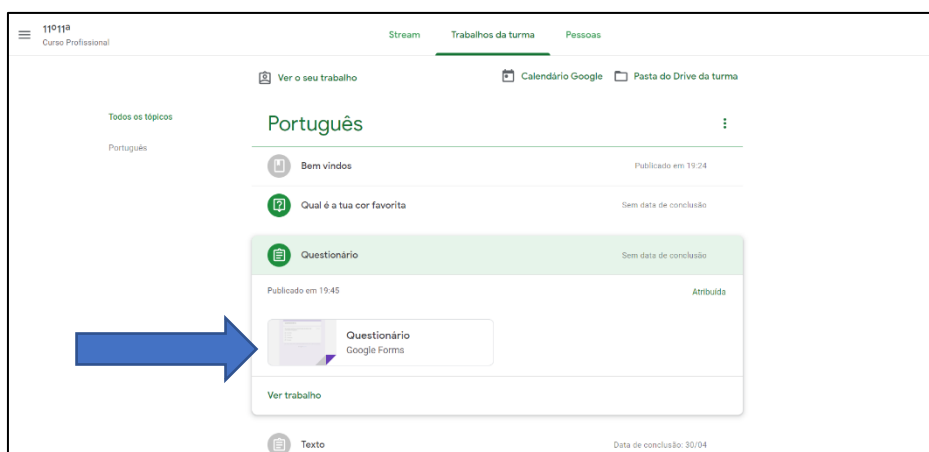


Atenção: o professor só recebe o trabalho depois de o aluno clicar no botão **Entregar**



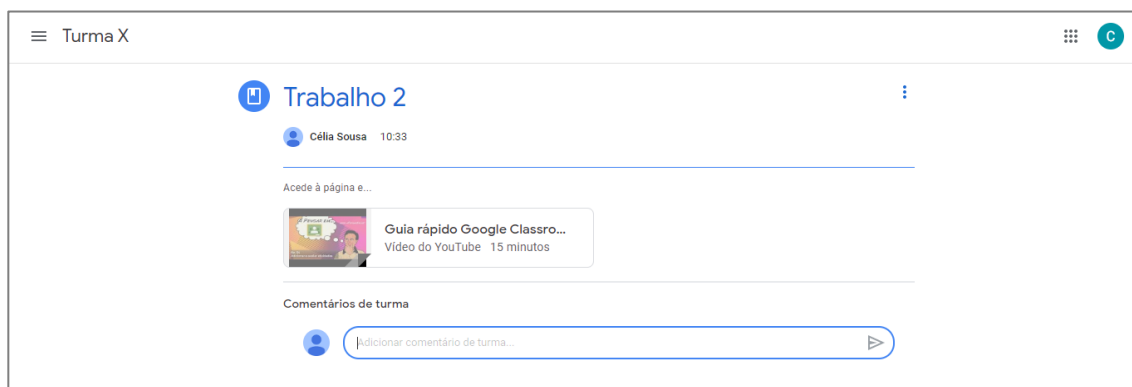
Trabalho com questionário (teste)

O tipo de tarefa **Trabalho com questionário** disponibiliza um questionário *Forms* da *Google* que o aluno deve responder.



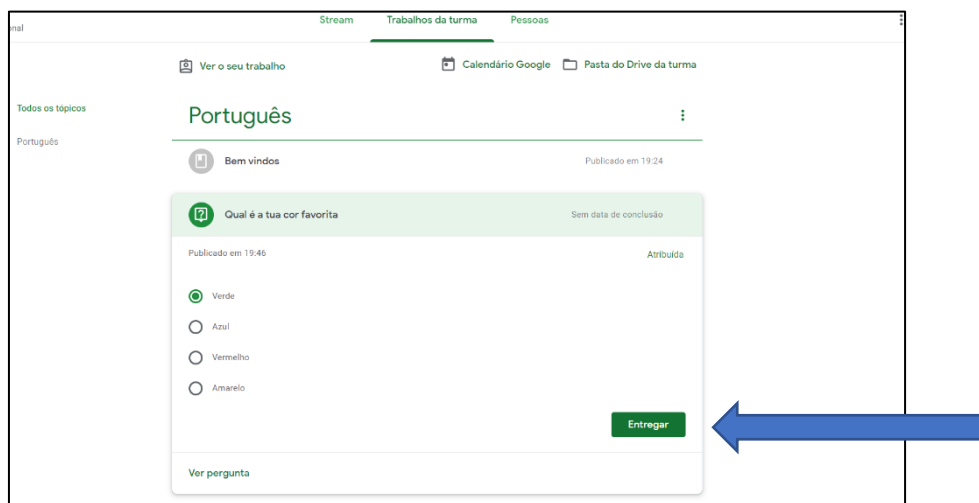
Material

O tipo de tarefa **Material** serve para disponibilizar materiais (apontamentos, vídeos, etc.) para a turma, ou seja, é material de estudo que o aluno deve consultar.



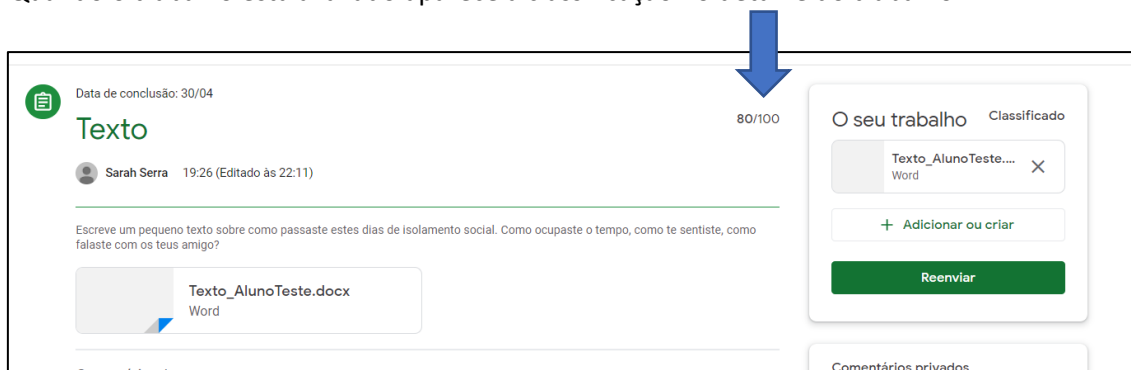
Pergunta

Nesta tarefa o aluno terá de responder a uma **Pergunta**. A pergunta pode ser **Resposta curta** ou **Escolha múltipla**.



6- Avaliação de uma tarefa

Quando o trabalho está avaliado aparece a classificação no detalhe do trabalho.



Para mais informação

[A pensar em... Guia rápido Google Classroom](#)